



Hefte | Mediadaten | Mein Abo

com!
professional

Suchbegriff eingeben



Collaboration macht produktiv

 Hier gehts zum
Schwerpunkt >>


News | Tipps & Tricks | Praxis | Downloads | Forum | Hefte | Shop

Business-IT | Windows | Android | Sicherheit | Cloud | Netzwerk | NAS | SSD | Hardware | Gadgets | Test | Profi-Wissen | Alle Themen >>

Home > Tipps & Tricks > Sicherheit > Firewall kontrollieren

drucken

Empfehlen 0

Windows 7 und 8

Firewall kontrollieren

von Andreas Dumont - 06.12.2012

Ein spezialisiertes Tool ermöglicht es Ihnen auf einfache Art und Weise, die im Betriebssystem integrierte Windows-Firewall zu konfigurieren.



com! professional – Highlights des Tages

Sichern Sie sich jetzt mit dem com! professional Newsletter die IT- und Tech-Highlights des Tages!

Jetzt anmelden

So geht's

Windows 7 und 8 bringen eine eigene Firewall mit, die aber umständlich einzurichten und zu kontrollieren ist.

Das kostenlose Tool **Windows Firewall Control 3.7.0.2** bietet eine grafische Bedienoberfläche und vereinfacht die Einstellungen.


Nach der Installation finden Sie das Icon von Windows Firewall Control im System-Tray. Wenn Sie es anklicken, dann erscheint die Bedienoberfläche für die Windows-Firewall.



Windows Firewall Control 3.7.0.2 vereinfacht die Einstellungen der Windows-Firewall.

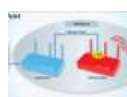
Im Reiter „Profiles“ lässt sich die Firewall schnell ein- und ausschalten und die Sicherheitsstufe ändern. „Notification“ unterrichtet Sie, wenn eine Verbindung blockiert wird, und ein Klick auf „Manage Rules“ bringt Sie zu den Firewall-Regeln.

Mehr zum Thema

 **Mobile Kostenloser Werblocker für iOS >>**

- IT-Ausnahmen gefordert: Bitkom kritisiert geplante Zeitarbeitsreform >>
- Günstiger Einstieg: Bitrix24 Projektmanagement im Test >>
- Alles in einem: Vier All-in-one-PCs mit Windows im Test >>

Das könnte Sie auch interessieren



So setzen Sie Ihren alten Router sinnvoll ein

Lassen Sie Ihren alten Router nicht unnützlich im Keller verstauben. Wir zeigen Ihnen, wie Sie einen zweiten Router sinnvoll im Heimnetz einsetzen. >>



Noch kein Geschenk?


Aktion Mensch Jahreslos mit eigenem Foto gestalten und bis zu 1 Million verschenken. >>

ANZEIGE

Folgen Sie uns auf



Meistgelesene Artikel

 **Schwarzmarkt: So viel kosten unsere Daten im Dark Web >>**

- Telegram-Blockade: WhatsApp blockt Links zum Wettbewerber >>
- Adware-Blocker (Update): Verwirrung um Tracking-Schutz in Firefox >>
- Mobile Security: „Anwender gehen zu sorglos mit ihren Geräten um“ >>
- 20-Euro-Banknoten: So fälschungssicher sind die neuen 20er >>
- Snowdens Liebling: Sicherer Signal-Messenger startet auf Android >>
- Kosten in Millionenhöhe: So teuer kommen Hackerattacken & Co. >>
- Hacker-Angriffe: Kundendaten des Spielzeugherstellers Vtech gestohlen >>

com! professional als iOS-App

JETZT KOSTENLOS DOWNLOADEN

 Erhältlich im **App Store**

News

 **IT-Ausnahmen gefordert: Bitkom kritisiert geplante Zeitarbeitsreform >>**

- Update: Die schönsten Online-Adventskalender 2015 >>
- Chromebook-Spionage: EFF wirft Google Ausspionieren von Schülern vor >>
- 20-Euro-Banknoten: So fälschungssicher sind die neuen 20er >>
- Neue Features: Facebook testet Livestreams und Collagen >>
- Freie Fahrt für File-Sharer: Vodafone Kabel Deutschland kippt Datendrossel >>
- Weihnachtsgeschenke: 15 Top-Geschenkideen für mobile Technik-Fans >>
- Kostenlose Leseprobe: Die neue com! professional 1/2016 ist da >>

mehr News >>

Newsletter

Keine News verpassen –
jetzt Newsletter bestellen!

21



Windows 7 reparieren

Ein zerstörter MBR, ein Bluescreen beim Booten oder defekte Systemdateien – mit den Systemwerkzeugen von Windows 7 beheben Sie jeden Betriebssystemfehler. >>

Windows in 5 Minuten installieren

Eine Neuinstallation von Windows mit allen Patches, Treibern, Systemkonfigurationen und Programmen dauert normalerweise einen ganzen Tag. Die Installation kann aber auch in nur fünf Minuten erfolgen. >>



Das kostenlose Girokonto mit 150 €-Versprechen.

Weltweit kostenlos Bargeld abheben - gratis Visa-Karte und Banking-App. >>

ANZEIGE ▶

Multi-Setup-Stick für Windows

Der Multi-Setup-Stick installiert jede Version von Windows in 32 und 64 Bit auf jedem beliebigen PC. Er enthält alle Versionen von Windows und unterstützt auch die neuen UEFI-PCs. >>

hier werben

powered by plista

0 Kommentare

com! Magazin

1 Einloggen ▼

♥ Empfehlen

🔗 Teilen

Nach Neuesten sortieren ▼



Die Diskussion starten...

Schreiben Sie den ersten Kommentar.

✉ Abonnieren

🗉 Disqus deiner Seite hinzufügen

🔒 Datenschutz

DISQUS



Amazon.de

Practical Reverse Engineering: x86, X64, Arm, Windows... Bruce Dang, Alexan... Nur EUR 49,10 Top-Preis EUR 26,96	Ultimate Boot CD-DVD VERSION 5.30 (NEU) / Notfall-CD-D... Ultimate Boot CD D... Nur EUR 9,99 Top-Preis EUR 9,99
Windows Server Troubleshooting, Tuning und Monitoring... Nur	KINGMAK New Car Auto Emergency Safety Hammer Belt Wind... KINGMAK Nur EUR 3,59 Top-Preis EUR

Information

Advertorials

Service

Mein Abo | Newsletter | Mediadaten | Impressum | Kontakt | Datenschutz | Nutzungsbedingungen | Browser-Check | Sicherheits-Check

Weitere Portale der Neuen Mediengesellschaft Ulm mbH

digitalmobil.com | appsundco.de | codekicker.de | developer-media.de | developer-week.de | dotnet-developer-conference.de | dotnetpro.de |
 ecommerce-conference.de | internetworld.de | internetworld-messe.de | online-business-conference.de | onlinemarketingforum.de | onlinepc.ch |
 search-conference.de | smart-data-developer-conference.de | socialmediaconference.de | telecom-handel.de | webundmobile.de

bid 34471